

# Facebook-канал: создание и настройка



## Доступы:

Для управления каналами требуется, чтобы пользователь был в группе с полномочиями **Администратор** или **Управление каналами**




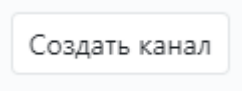
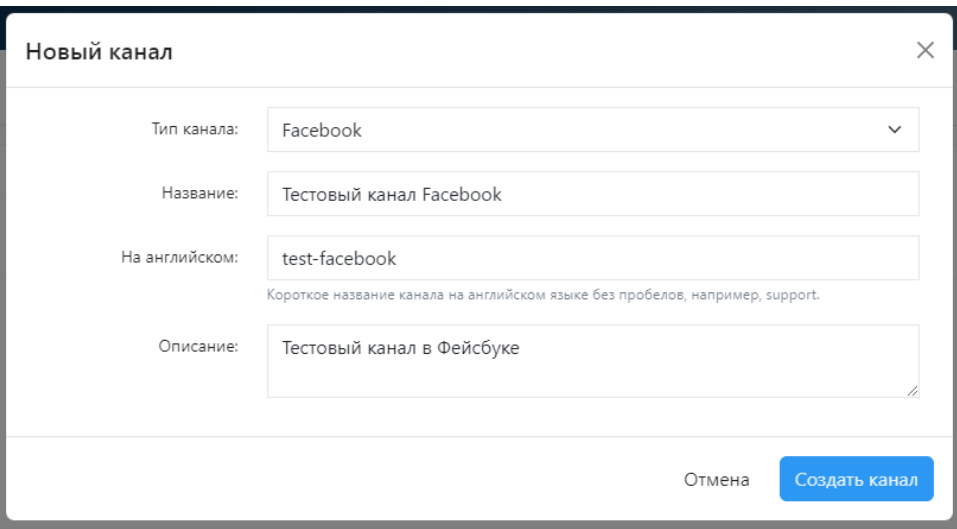
## Ограничения

- Сервер чата должен быть доступен по HTTPS.
- Если приложение на Фейсбуке не прошло модерацию Фейсбука, то писать сообщения могут только администраторы и тестировщики этого приложения.

- [1. Создание facebook-канала](#)
- [2. Настройка facebook-канала](#)
- [3. Тестирование facebook-канала](#)

## 1. Создание facebook-канала

В IQChannels требуется создать отдельный канал с типом Facebook для поддержки сообщений. Для этого:

1	Перейдите во вкладку <b>Каналы</b> в сегменте	
2	Нажмите на кнопку <b>Создать канал</b> в правом верхнем углу	
3	Заполните форму создания канала, укажите тип канала <b>Facebook</b>	

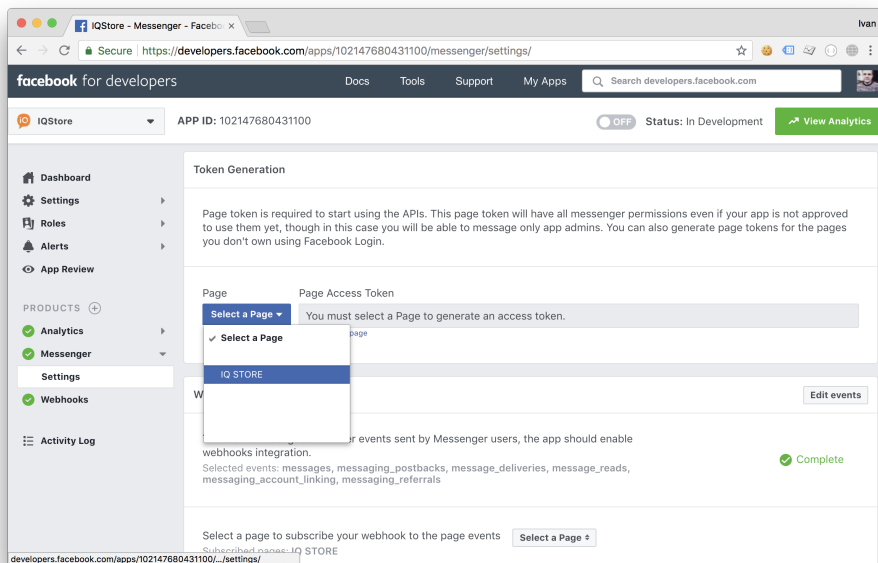
4	Подтвердите создание канала	
---	-----------------------------	--

## 2. Настройка facebook-канала

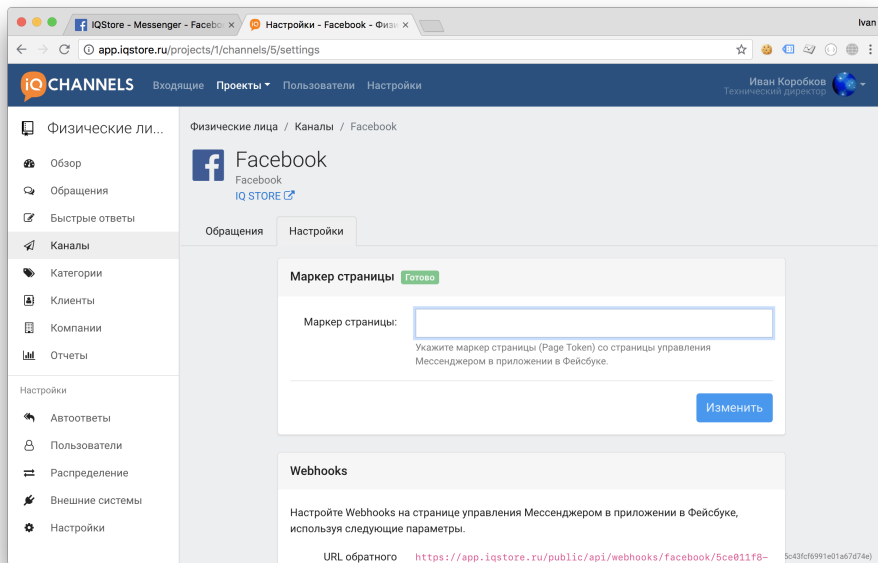
1	Настройка страницы для разработчика кодовой Фейсбук а <a href="https://developers.facebook.com">https://developers.facebook.com</a>	
---	---	--

к.  
с  
о  
м/  
с  
о  
з  
д  
а  
й  
т  
е  
н  
о  
в  
о  
е  
п  
р  
и  
л  
о  
ж  
е  
н  
и  
е  
(  
и  
л  
и  
в  
ы  
б  
е  
р  
и  
т  
е  
с  
у  
щ  
е  
с  
т  
в  
у  
ю  
щ  
е  
е)

2	В н а с т р о й к а х п р и л о ж е н и я д о б а в ь т е в н е г о н о в ы й п р о д у к т М e s s e n g e r	
3	В н а с т р о й к а х	

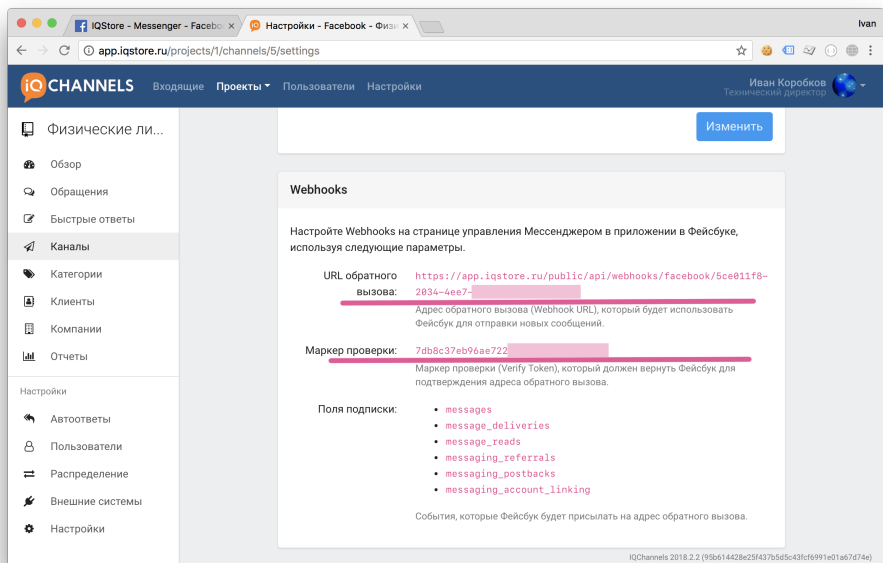


4

С  
к  
о  
п  
и  
р  
у  
й  
т  
е  
э  
т  
о  
т  
т  
о  
к  
е  
н  
и  
у  
к  
а  
ж  
и  
т  
е  
е  
г  
о  
в  
н  
а  
с  
т  
р  
о  
й  
к  
а  
х  
к  
а  
н  
а  
л  
а  
в  
I  
Q  
S  
h  
a  
n  
n  
e  
l  
s

5

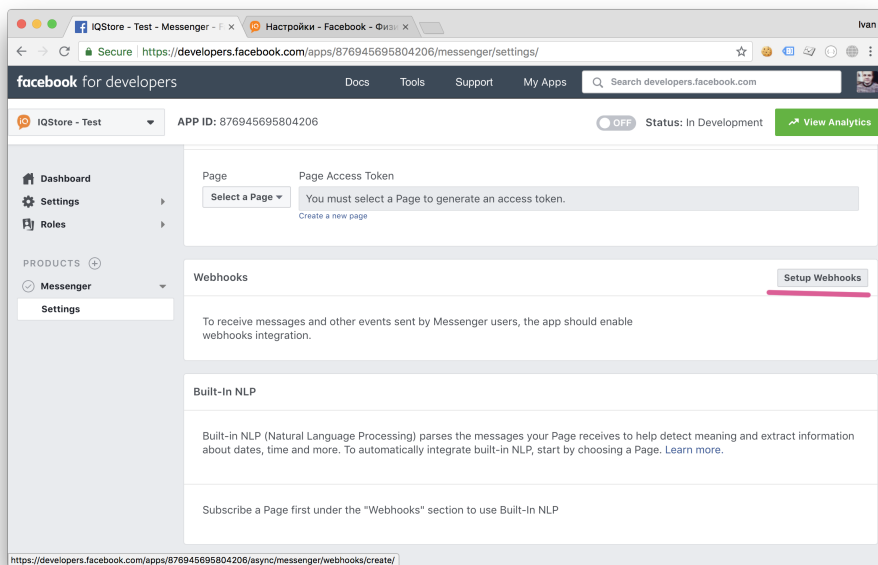
Н  
а  
с  
т  
р  
о  
й  
т  
е



и	и
ц	ц
ы	ы
н	н
а	а
с	с
т	т
р	р
о	о
й	й
к	к
и	и
Ф	Ф
е	е
й	й
с	с
б	б
у	у
к	к
а	а
в	в
l	l
Q	Q
C	C
h	h
a	a
n	n
n	n
els	els

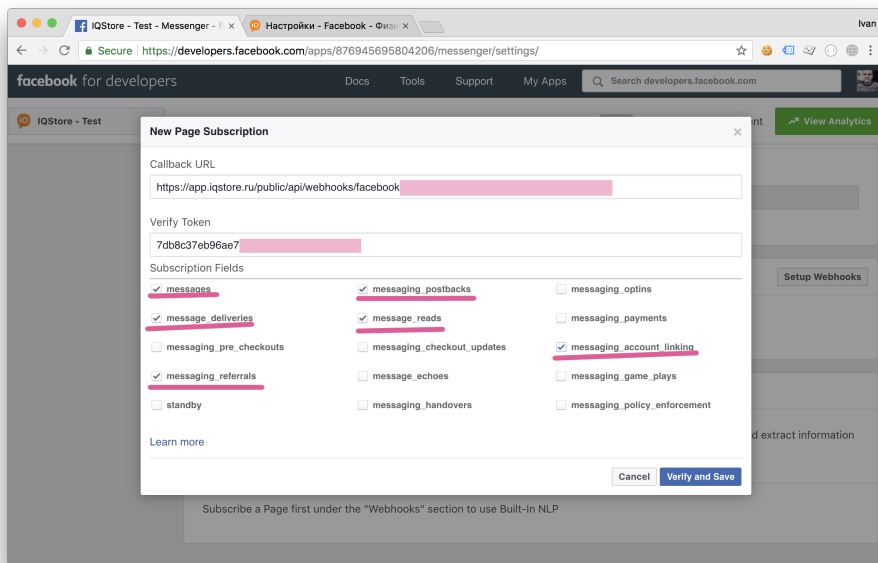


6

Н  
а  
с  
т  
р  
а  
н  
и  
ц  
е  
н  
а  
с  
т  
р  
о  
е  
к  
М  
е  
с  
с  
е  
н  
д  
ж  
е  
р  
а  
в  
Ф  
е  
й  
с  
б  
у  
к  
е  
в  
ы  
б  
е  
р  
и  
т  
е  
S  
e  
t  
u  
p  
W  
e  
b  
o  
o  
k  
s

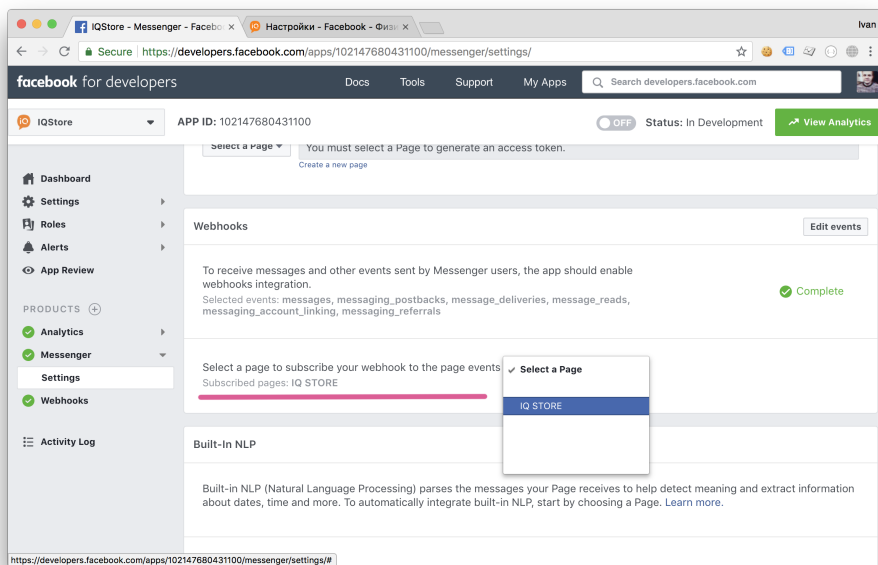
7

Н  
а  
с  
т  
р  
а  
н  
и  
ц



с  
т  
р  
а  
н  
и  
ц  
е  
н  
а  
с  
т  
р  
о  
й  
к  
и  
к  
а  
н  
а  
л  
а  
в  
I  
Q  
C  
h  
a  
n  
n  
els

8

П  
о  
д  
п  
и  
ш  
и  
т  
е  
п  
р  
и  
л  
о  
ж  
е  
н  
и  
е  
н  
а  
п  
о  
л  
у  
ч  
е  
н  
и  
е  
с  
о  
б  
ы  
т  
и  
й  
с  
о  
с  
т  
р  
а  
н  
и  
ц  
ы  
в  
Ф  
е  
й  
с  
б  
у  
ке

9

Г  
о  
т  
о  
во

### 3. Тестирование facebook-канала

1. Зайди на страницу в Фейсбуке. Если нужно, настрой роикликнопку отправки киоска



	е н ий	
2	Н а п и ш и т е т е с т о в о е с о о б щ е н и е н а с т р а н и це	

3	П р о в е р ь т е, ч т о с о о б щ е н и е п р и ш л о в I Q C h a n n els	
---	---	--