

## Создание роли в сегменте



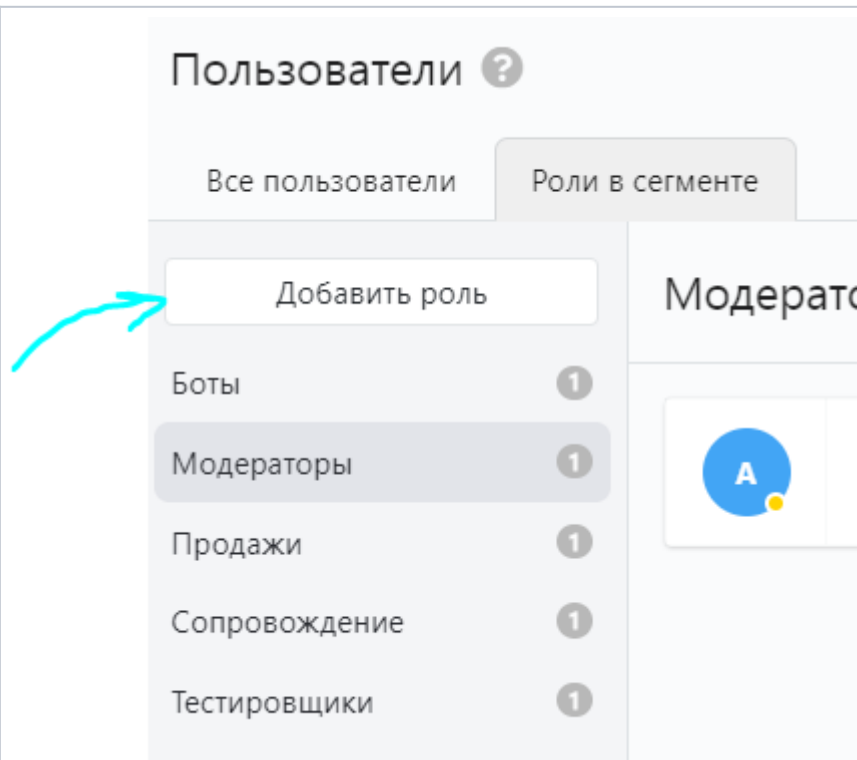
### Полномочия

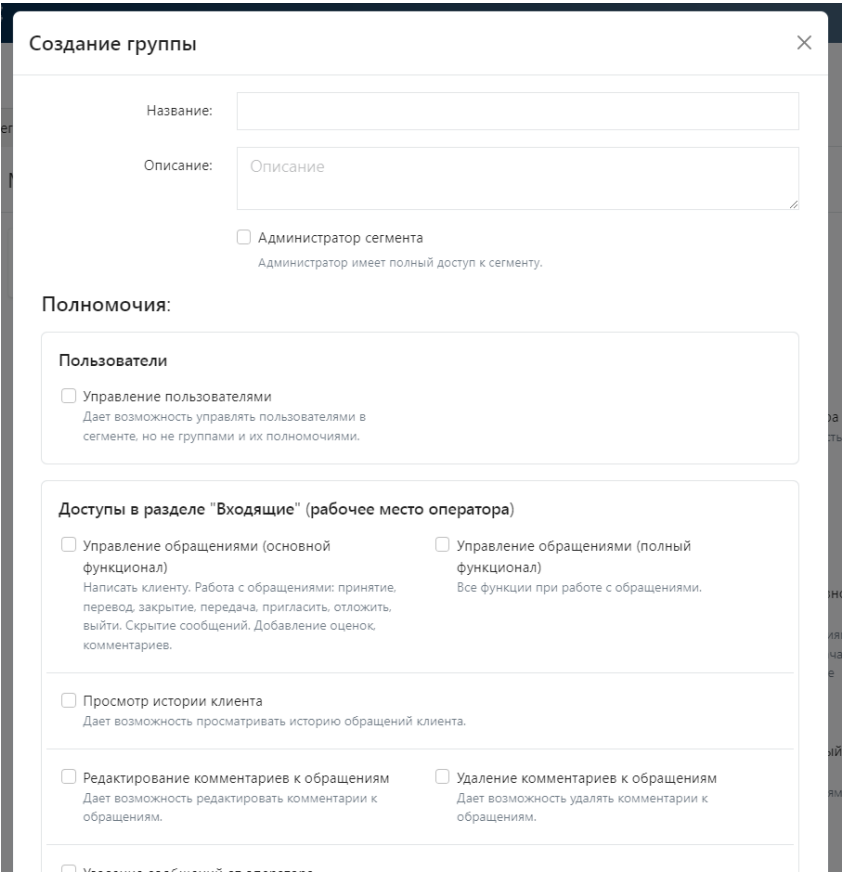
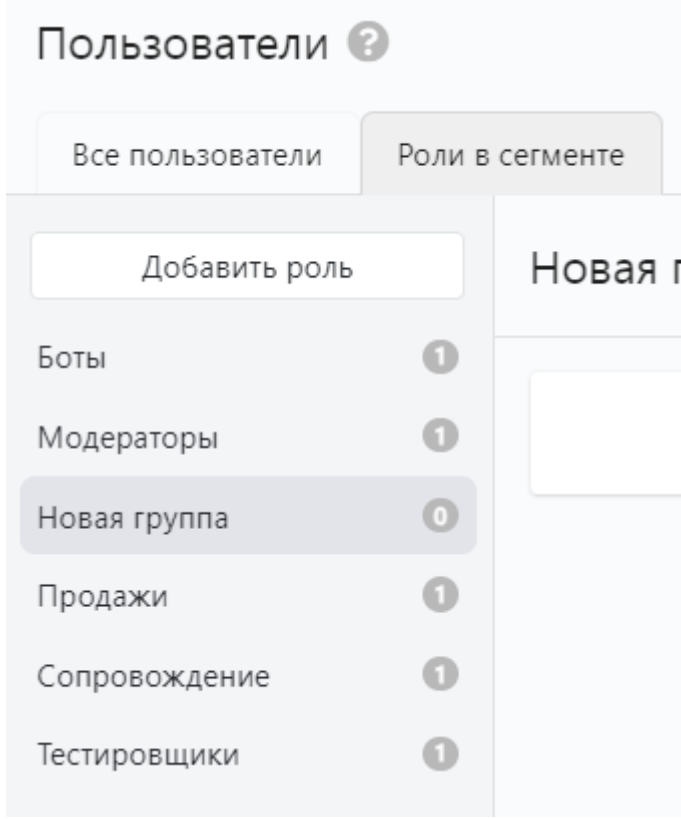
Для добавления пользователей в проект вы должны быть участником роли в сегменте с полномочиями **Администратор**

1

В сегменте, во вкладке "Пользователи" нужно перейти в закладку "Роли в сегменте"

В колонке со списками ролей нажать на кнопку "Добавить роль"



2	<p>В открывшемся модальном окне заполните информацию о новой роли</p> <p>Выберите, в какой группе её создавать и с какими полномочиями.</p> <p>Нажмите кнопку "Создать"</p>	
3	<p>Новая группа отобразится в колонке со списками всех ролей в данном сегменте</p>	

4	Теперь в новую роль нужно <a href="#">Добавить пользователя в сегмент</a>	
---	--	--