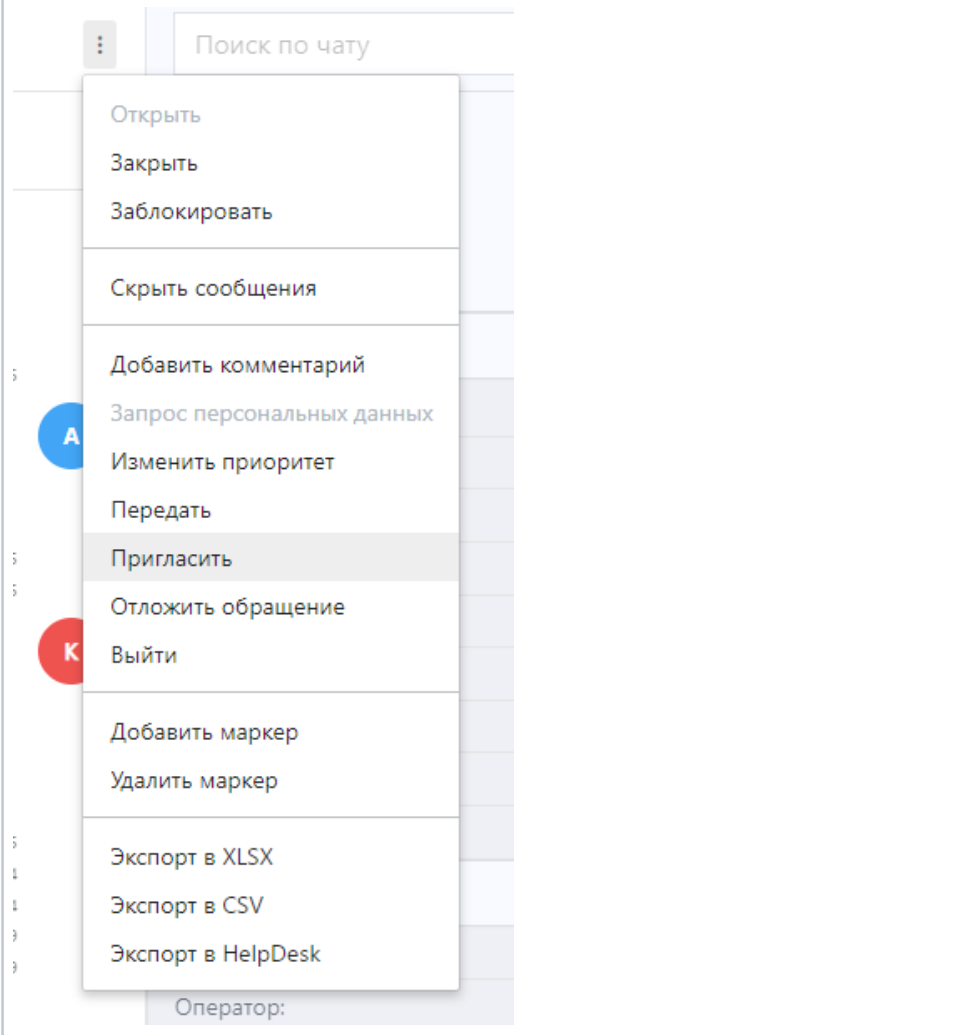


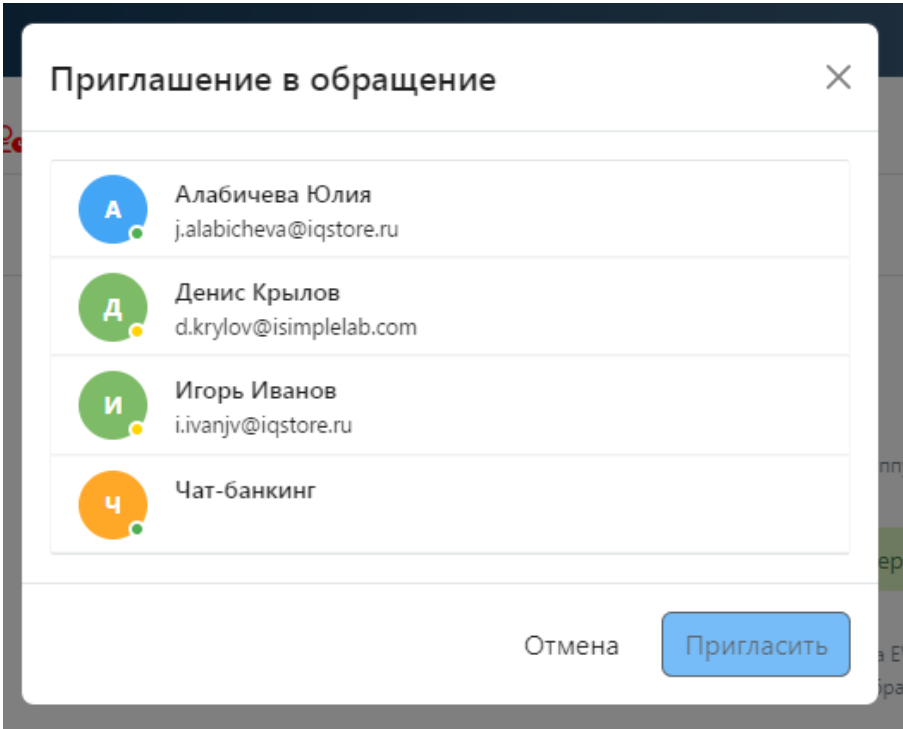
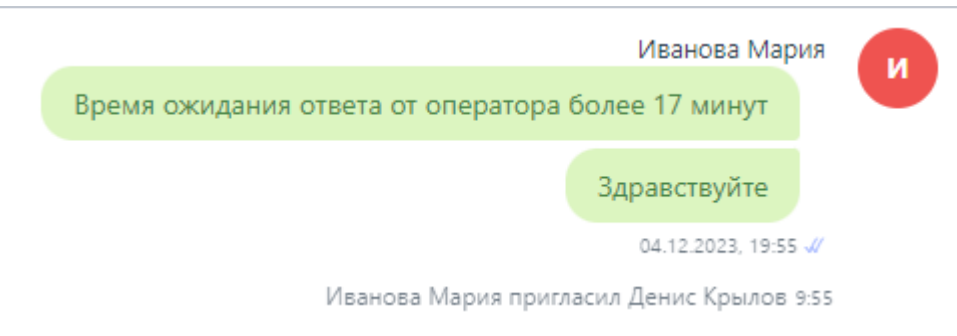
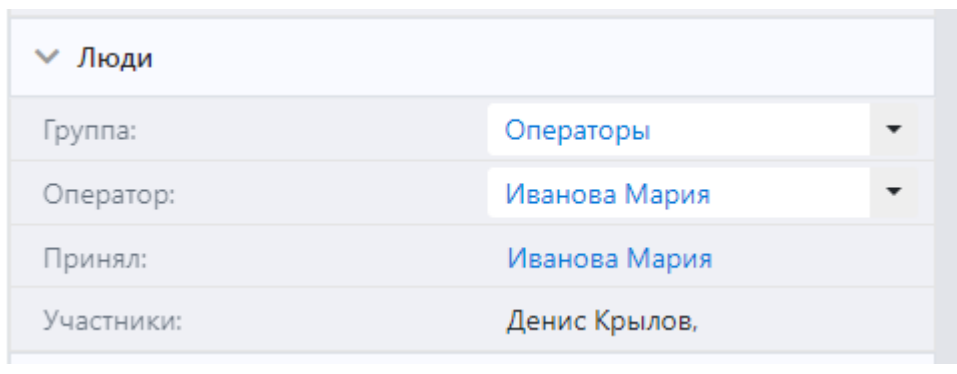
Приглашение пользователя в обращение

В переписке с одним клиентом могут одновременно участвовать несколько сотрудников компании. Для этого текущему оператору или супервайзеру нужно пригласить в обращение других онлайн сотрудников.

- [Приглашения пользователя в обращение:](#)
- [Выход приглашенного из обращения](#)

Приглашения пользователя в обращение:

1	В меню "Действия" выберите действие Пригласить	
---	--	---

2	<p>Откроется модальное окно с операторами, которые в данный момент онлайн и являются участниками проекта.</p> <p>Выберите нужного оператора и нажмите кнопку "Пригласить"</p>	
3	<p>Появится системная запись в области переписки</p>	
4	<p>Приглашенный участник отобразится в правой авнели, в блоке "Люди", строка "Участники"</p>	
5	<p>У приглашенного оператора во входящих появится текущее приглашение</p>	

Выход приглашенного из обращения

[Выход из обращения](#)