

Личный чат



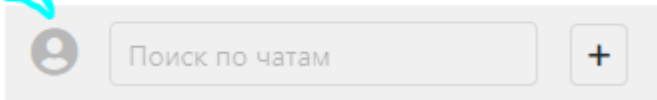
Лицензия

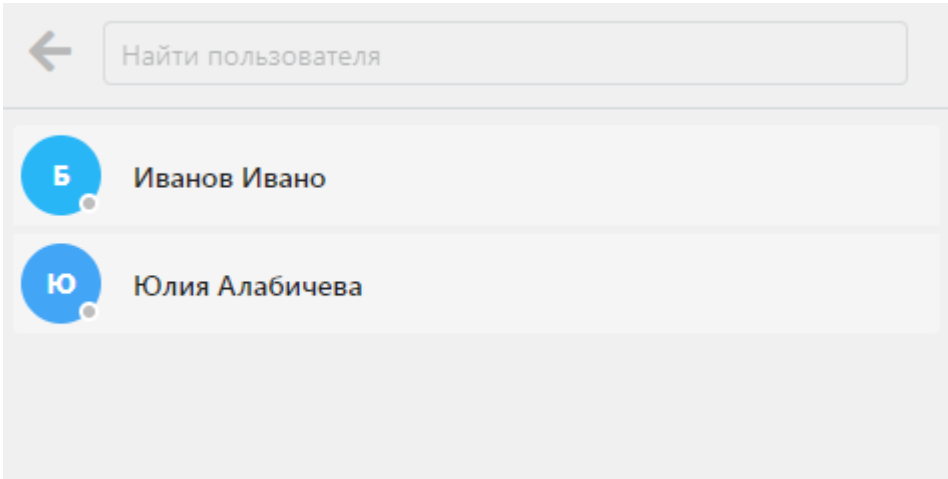
Данный функционал доступен только при наличии модуля "Корпоративный чат"

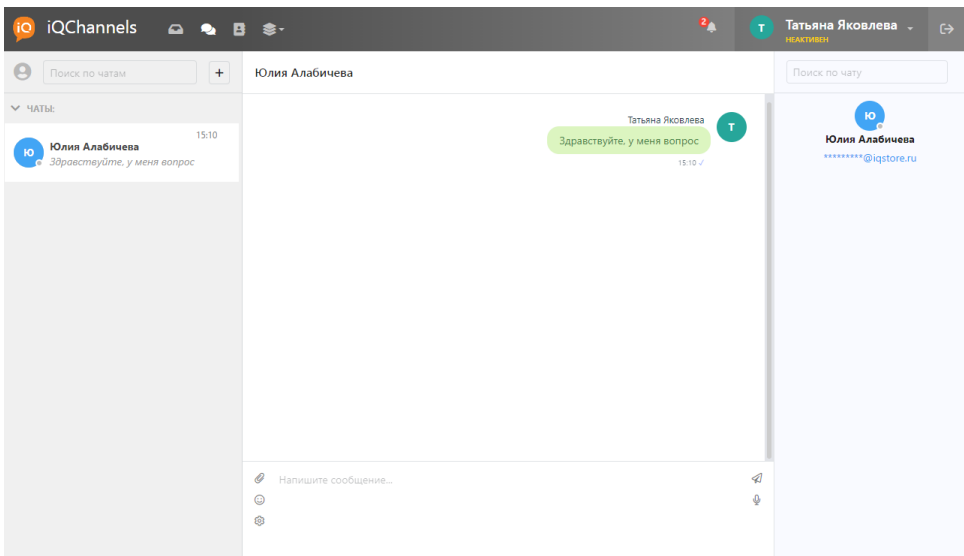
- [Как инициировать переписку](#)
 - [Описание действий](#)
 - [Если вы единственный/ая активировали лицензию](#)

Как инициировать переписку

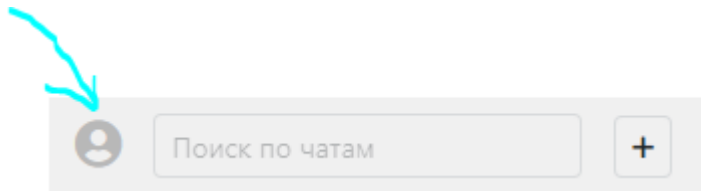
Описание действий

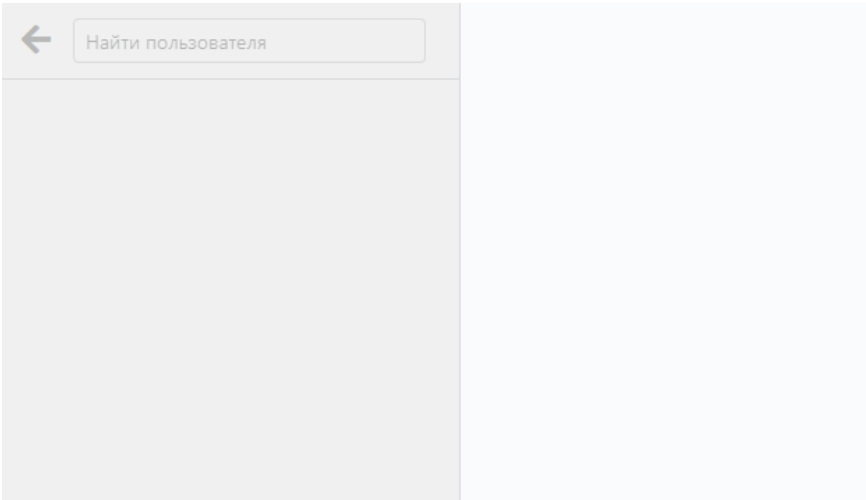
1	<p>Для начала переписки нужно выбрать, кому вы хотите написать</p> <p>Нажмите в верхней строке, левой колонки на значек "Контакты"</p>	
---	--	--

2	<p>У вас отобразится список всех, кто активировал свою лицензию в корпоративном чате</p> <p>Нужно найти того, кому вы хотите написать и кликнуть по плашке и именем</p>	
---	---	--

3	<p>Раскрывается чат с данным пользователем - если вы ничего не напишете и закроете чат не создается.</p> <p>Если вы напишете, хотя бы одно сообщение в чат, то он создастся и будет у вас в списке чатов</p>	
---	--	--

Если вы единственный/ая активировали лицензию

1	<p>Для начала переписки нужно выбрать, кому вы хотите написать</p> <p>Нажмите в верхней строке, левой колонки на значек "Контакты"</p>	
---	--	--

2	<p>Допустим, вы пока единственный, кто активировал лицензию - догда в списке контактов никого не будет пока остальные пользователи не активируются</p>	
---	--	--